



Welkom bij het DiiP iLogboek introductieprogramma. Dit programma is exclusief samengesteld voor de gebruikers van iLogboek en haar apps. Het ondersteunt u bij het efficiënt registreren van reparaties, controle momenten, inventarisaties en de archivering en analysering van registraties. Tijdens het introductieprogramma zullen vragen en opmerkingen bij u naar bovenkomen die wij natuurlijk zullen beantwoorden. Wij adviseren u echter deze op te schrijven tot het einde van het programma. U zult ervaren dat het volledige programma het meeste zal beantwoorden.



Vooruitdenken is duurzaam ontzorgen.

iLogboek uw online archief en logboek in de Cloud.



DiiP iLogboek App. Offline inventariseren en inspecteren.



DiiP reparatie App. Meld de reparatie op ieder Device met het besturingssysteem
iOS en Android.



Vooruitdenken is duurzaam ontzorgen.

iLogboek uw online archief en logboek in de Cloud.



Inloggen via de webbrowser en de URL www.diip.nl, inlogpagina, gebruikersnaam en wachtwoord.



Openingspagina van iLogboek. Hier selecteert u uw locatie.



Dashboard pagina die u de hiernavolgende keuzes biedt en waar u vanuit iedere situatie terug kunt keren.



Wilt u iLogboek verlaten, dan logt uit via deze button.



Wilt u terug naar het overzicht met uw locaties dan gebruikt u deze button.



Bent u ingelogd in een locatie, dan kunt u via deze button de beheerstaak plannen.



Zoekt u in een locatie een object, dan kunt u door invulling van de barcode naar het specifieke object gaan.



In de download bewaart u bestanden zoals tekeningen, certificaten en projectgebonden documenten.



Bij overzicht kunt naar de indeling van uw gebouw gaan zoals de verdiepingen en ruimtes.




Deze button toont u alle geregistreerde objecten met uitgebreide filter mogelijkheden.



Logboekmodellen met de beheersmaatregelen.



Reparatie logboek.



Reparatie APP "Projecten en gebruikers beheer".



Logboek voor de registratie van brandmeldingen



Management rapportage



Bent u ingelogd in een locatie, dan kunt u via deze button de beheerstaak plannen.



DiIP	
DiIP vestiging 2 (Wijzigen)	
Logboek	Plan Datum
B015 (Inspectie branddoorvoeringen)	-02-2020
B066 (Inspectie branddeuren)	-02-2020
T005 (BMI/AOI rapport van onderhoud en certificering)	-02-2020
T042 (Onderhoud blusmiddelen)	-02-2020
T045 (Centraal inspectiepunt)	
T051 (Onderhoud brandslanghaspel)	
T054 (Keuring NEN 3140 Keuring vaste installaties)	
T056 (Onderhoud Brandmeld/ontruimingsinstallatie)	
O002 (Organisatie overleg)	
O003 (Ontruimingsplan)	
O004 (Voorlichting ontruimingsplan)	
O005 (Ontruimingsoefening)	
O073 (Inspectielijst Bvv + vluchtweegplaat)	
O078 (Inspectie pompinstallatie)	
O080 (Brand- en Sluitronde)	
O098 (Gebruiksvergunning/-melding)	
Formulier	
Datums 'DiIP vestiging 2'	
Logboek	Plan Datum
B010 (Onderhoud dakgoot)	00-00-0000
B015 (Inspectie branddoorvoeringen)	01-02-2020
B066 (Inspectie branddeuren)	01-02-2020
T005 (BMI/AOI rapport van onderhoud en certificering)	01-02-2020
T042 (Onderhoud blusmiddelen)	01-02-2020
T045 (Centraal inspectiepunt)	01-02-2020
T051 (Onderhoud brandslanghaspels)	01-02-2020
T054 (Keuring NEN 3140 Keuring vaste installaties)	01-02-2020
T056 (Onderhoud Brandmeld/ontruimingsinstallatie)	01-02-2020
T083 (Reserve)	00-00-0000
O002 (Organisatie overleg)	01-02-2020



Zoekt u in een locatie een object, dan kunt u door invulling van de barcode naar het specifieke object gaan.

DiiP

DiiP vestiging 2

Overzicht		
Zoeken	Uitklapbaar Overzicht	Filterbare lijst
Legionella Overzicht	Aandacht Legionella (19)	Checklist Overzicht
Aandacht Bouwkundig (34)	Aandacht Technisch (13)	Aandacht Organisatorisch (6)
Aandacht Checklist	Aandacht Storingen (2)	Brandmeldingen Overzicht
Formulier Overzicht	Vervallen Overzicht	

Zoeken

☒ Barcode

☐ Ruimtebenaming

☐ Ruimte Barcode

☐ Kenmerk



In de download bewaart u bestanden zoals tekeningen, certificaten en projectgebonden documenten.

Downloads	
Downloads	Excel Export

Downloads			Toevoegen
▼	DiiP		
	▼	DiiP vestiging 2	
	▶	Bouwkundige Tekeningen	 
	▶	Installatie Tekeningen	 
	▼	Overige bestanden	
	▶	Bouwkundig	 
	▶	Technisch	 
	▶	Organisatorisch	 
	▶	Legionella	 

Bestand uploaden	
Naam	<input type="text"/>
Bestand	<input type="button" value="Bestand kiezen"/> Geen bestand gekozen

U sleept eenvoudig een bestand naar de download. Let op u hoeft geen naam te geven. De naam van het bestand wordt automatisch overgenomen.



Overzicht

Bij overzicht kunt naar de indeling van uw gebouw gaan zoals de verdiepingen en ruimtes.

Overzicht Logboeken

Overzicht

Object Onderhoud

Systeem Info

Overzicht

Zoeken	Uitklapbaar Overzicht	Filterbare lijst
Legionella Overzicht	Aandacht Legionella	Checklist Overzicht
Aandacht Bouwkundig (8)	Aandacht Technisch	Aandacht Organisatorisch
Aandacht Checklist	Aandacht Storingen	Brandmeldingen Overzicht
Formulier Overzicht	Vervallen Overzicht	

Overzicht

▼ DiiP Company BV	
▼ DiiP Company BV	
▶ BG	
▶ 1	
▼ 2	
▼ Overige ruimtes:	
201 ()	
202 ()	
203 ()	
204 ()	
205 ()	

Ruimte Informatie (146508)

Ruimtebenaming: 204	Ruimtefunctie:
Locatie: DiiP Company BV	Oppervlakte: 0
Verdieping: 2 (Ga naar tekening)	

Filter

Object	Huidige Objecten
--------	------------------

Objecten

W9 - Speling Wand, VLK/BK

#1. Object informatie.

Recente Storingsaandachtpunten

Datum	Tijd	Melder	Object Omschrijving	Probleem	Maatregel	Volg
Er zijn geen openstaande meldingen						



Deze button toont u alle geregistreerde objecten met uitgebreide filter mogelijkheden.

Opties #1

Verdieping/Ruimte: Type: Uitgebreid Filteren

Filters

Merk = RLK/BK
 Merk = VLK/BK

Totaal aangetroffen objecten: 15

	Totaal	Totaal	Totaal					Totaal							
	1	1	2					5							
	Type	Sub Type	Merk	Id	Kenmerk	Verdieping	Ruimte	Ruimte functie	Totaal gemelde afwijkingen	Totaal opgetrapte afwijkingen	Totaal keer gecontroleerd	Laatste controle datum	Volgende controle datum	OI	
<input checked="" type="checkbox"/>	Sparing	Wand	VLK/BK	151832	W7	BG	0.043	Gang			1	13-01-2015	13-01-2015	0	
<input checked="" type="checkbox"/>	Sparing	Wand	VLK/BK	151840	W3	BG	0.087	Opslag	3	3	5	05-09-2018	05-09-2018	0	
<input checked="" type="checkbox"/>	Sparing	Wand	RLK/BK	151844	W1	BG	0.098	Technische ruimte			1	13-01-2015	13-01-2015	0	
<input checked="" type="checkbox"/>	Sparing	Wand	VLK/BK	151856	W5	BG	0.043	Gang			1	13-01-2015	13-01-2015	0	
<input checked="" type="checkbox"/>	Sparing	Wand	VLK/BK	151860	W9	BG	0.034	Kantoor			1	13-01-2015	13-01-2015	0	
<input checked="" type="checkbox"/>	Sparing	Wand	VLK/BK	259471	W141	1	101		13	13	19	25-10-2018	25-10-2018	0	
<input checked="" type="checkbox"/>	Sparing	Wand	VLK/BK	259472	W142	1	102							0	
<input checked="" type="checkbox"/>	Sparing	Wand	VLK/BK	259533	W143	1	103							0	
<input checked="" type="checkbox"/>	Sparing	Wand	VLK/BK	259534	W144	1	104							0	
<input checked="" type="checkbox"/>	Sparing	Wand	VLK/BK	259535	W145	1	105							0	
<input checked="" type="checkbox"/>	Sparing	Wand	VLK/BK	259536	W93	2	201		1		4	19-11-2018	19-11-2018	0	
<input checked="" type="checkbox"/>	Sparing	Wand	VLK/BK	259567	W94	2	202		1	1	1	16-08-2018	16-08-2018	0	
<input checked="" type="checkbox"/>	Sparing	Wand	VLK/BK	259649	W95	2	203							0	
<input checked="" type="checkbox"/>	Sparing	Wand	VLK/BK	259657	W96	2	204							0	
<input checked="" type="checkbox"/>	Sparing	Wand	VLK/BK	259658	W97	2	205		1	1	1	16-08-2018	16-08-2018	0	

☒ Excel (importformaat) Ga
☐ Excel (xls) (list)
☐ Rapportage
☐ Looptijst

- #1. Uitgebreide filter mogelijkheden.
- #2. Overzicht in de registraties.
- #3. Overzicht in de MJOI.
- #4. Excel rapportages eenvoudig te maken.



Logboekmodellen met de beheersmaatregelen.



Brandweerlogboek met de beheersmaatregelen.



Dashboard (DiiP Company BV - DiiP Company BV)



Brandweerlogboek (DiiP Company BV - DiiP Company BV)





Logboek met gekoppelde bestanden	Gerealiseerd	Plandatum	Downloads	Aandachtspunten	MeldID	Gekoppelde Bestanden
1. Algemeen						
2. Bouwkundig						
2.01 (Inspectie branddoorvoeringen)	0	13-08-2017	#1	7		
2.02 (Opname formulier algemeen)	0					
2.03 (DiiP Inventarisatie)	1			3		
2.04 (Mutatie branddoorvoeringen)	0			1		











#1. Download met bestanden specifiek voor de beheerstaak.







Brandweerlogboek beheerstaak overzicht "Inspectie branddoorvoeringen".

Frequentie	Gerealiseerd	Looplijst	Aandachtspunten	Sorteren
1	9		7	Maand/Jaar #1 Heel Jaar 2018

Opties			
Logboekenoverzicht	Jaaroverzicht	Inventaris	Template
			
Terug			

Overzicht					
Logboek Type	Datum	Werknemer	Aantal Objecten	Invoertijd	Opties
B088 'Inspectie branddoorvoeringen'	19-11-2018	App: Test	1	19-11-2018 15:21:44	
B088 'Inspectie branddoorvoeringen'	16-11-2018	App: Test	3	16-11-2018 14:57:14	
B088 'Inspectie branddoorvoeringen'	25-10-2018	App: Test	2	25-10-2018 16:50:07	
B088 'Inspectie branddoorvoeringen'	03-10-2018	App: Test	7	03-10-2018 10:22:19	
B088 'Inspectie branddoorvoeringen'	13-09-2018	App: Test	2	13-09-2018 13:04:39	
B088 'Inspectie branddoorvoeringen'	11-09-2018	App: Test	6	11-09-2018 10:49:57	
B088 'Inspectie branddoorvoeringen'	10-09-2018	App: Test	6	10-09-2018 09:03:32	
B088 'Inspectie branddoorvoeringen'	09-09-2018	App: Test	4	09-09-2018 15:59:42	
B088 'Inspectie branddoorvoeringen'	05-09-2018	App: Test	11	05-09-2018 09:48:56	
B088 'Inspectie branddoorvoeringen'	16-08-2018	App: Test	2	16-08-2018 16:24:58	

Opties			
Logboekenoverzicht	Jaaroverzicht	Inventaris	Template
	 #2	 #3	 #4
Terug			



- #1. Geeft de registraties van betreffende jaartal.
- #2. Genereert de logboek registraties in Excel formaat.
- #3. Genereert filterbare pdf-inventaris bestand.
- #4. Genereert pdf-rapportage.






Looplijst bestand samenstellen voor de DiiP iLogboek APP.

Brandweerlogboek (DiiP Company BV - DiiP Company BV)

Logboek met gekoppelde bestanden	Gerealliseerd	Plandatum	Downloads	Aandachtspunten	MeldID	Gekoppelde Bestanden
1. Algemeen						
2. Bouwkundig						
2.01 (Inspectie branddoorvoeringen)	0	13-08-2017	1	7		
2.02 (Opname formulier algemeen)	0					
2.03 (DiiP Inventarisatie)	1			3		
2.04 (Mutatie branddoorvoeringen)	0			1		

Frequentie	Gerealliseerd	Looplijst	Aandachtspunten	Sorteren
1	0			Heel Jaar 2019

ID	Bestaande Logboeken	Tijd	Download	Instellingen	Looplijst
1650	Inspectie branddoorvoeringen	07-02-2018 17:01:58	 #1	 #2	 #3

<< Terug

Opties	
<input type="button" value="Volledige Lijst"/>	<input type="button" value="Nieuw Logboek"/>

- #1. Download looplijstbestand voor DiiP iLogboek App.
- #2. Aanpassen instellingen voor de DiiP iLogboek APP.
- #3. Genereert de looplijst in Excel formaat.



Logboek Reparatie App registraties.

Dashboard (DiiP Company BV - DiiP Company BV)



Weergave

Project Zonder Project (56)

Projecten

Projectnaam	Type	Controles	Status
DiiP01test	Sparing	35	Open

Project Informatie

Naam	DiiP01test
Controle Doel	Sparing

Opties

Terug naar Overzicht

PDF Template

Tekeningen

Verdieping	Tekening	Opties
BG	SHL Hoofdgebouw BG (2).jpg	Download Tekening Toon op Tekening
2	HN B0100-BS 2 verd.jpg	Download Tekening Toon op Tekening
1	HN B0200-BS 1 verd.jpg	Download Tekening Toon op Tekening
2	04. 3e verdieping.jpg	Download Tekening Toon op Tekening

#1

#2

#3

Gekoppelde Controles

	Verdieping	Nr	Datum	Tijd	Afwijking	Maatregel	Maatregel (Na)	Foto (Voor)	Foto (Na)	Melder	Opties
<input type="checkbox"/>	1	36	06-02-2019	10:11:38	Ja	Ja	-	Ja	Ja	Test	Verwijderen
<input type="checkbox"/>	BG	35	06-02-2019	10:10:50	Ja	Nee	Nee	Ja	Nee	Test	Afmelden
<input type="checkbox"/>	1	34	21-01-2019	15:38:47	Ja	Nee	Ja	Ja	Nee	Test	Verwijderen

#1. Afwijking gemeld.

#2. Afwijking gemeld en gelijktijdig als hersteld afgemeld.

#3. Afwijking gemeld. Na herstel handmatig afmelden.

<input type="checkbox"/>	1	0	10-10-2018	12:07:36	Ja	Nee	Ja	Ja	Nee	Test	Verwijderen
--------------------------	---	---	------------	----------	----	-----	----	----	-----	------	-------------

Selecteer Alles Deselecteer Alles

Opties

Genereer Template

Gegenereerd in 0.001 s



Logboek Reparatie APP gebruikers instellingen.

Dashboard (DiiP Company BV - DiiP Company BV)



App Accounts Overzicht		
Username	Project	Opties
Appl301	DiiP181090 test	Verwijderen
Demo	DiiP01test	Verwijderen
Test	DiiP01test	Verwijderen

Project Overzicht		
Naam	Type	Opties
DiiP01test	Sparing	Afronden
DiiP181090 test	Sparing	Afronden

Opties
App Toevoegen
Project Toevoegen

#1

#1. Opties

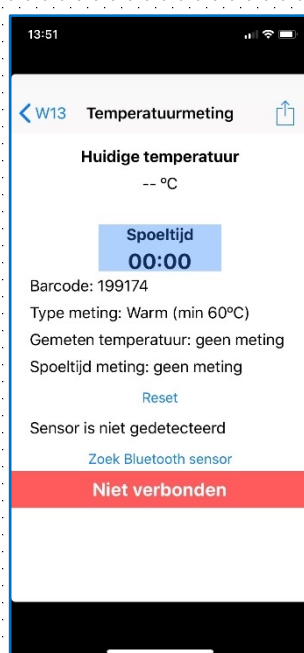
Stap 1. Project Toevoegen en verantwoordelijke aanwijzen

Stap 2. APP Toevoegen; Inlog account voor een gebruiker aanmaken.

Project(en) aan gebruiker toewijzen.

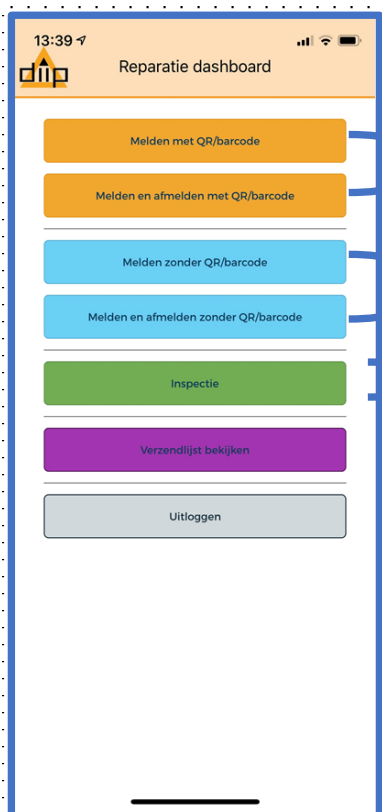


DiIP iLogboek App. Offline inventariseren en inspecteren.





DiiP reparatie App. Meld de reparatie op ieder Device met het besturingssysteem iOS en Android.



Melden en afmelden via de barcode van iLogboek

Melden en afmelden via de tekening uit iLogboek

Inspectiepunt status vastleggen, bewerken, foto's aan toevoegen, tekening bewerken.